

# FILING Snelstartgids

Versie 1.1 (Juni 2023)

# Hoe log ik in bij Filing?

1

Aanmelden in **productie**omgeving via  
<https://filing.cbso.nbb.be/>  
**vanaf 04/04/2022**

**Aanmelden bij Filing**

Met de Filing applicatie kunt u jaarrekeningen en andere documenten opstellen en indienen. Gebruik een van je digitale sleutels om in te loggen!

**Aanmelden**

[Meer informatie over het aanmeldingsprocedure](#)

2

Selecteer eID als  
 authenticatie methode

**Aanmelden met uw sociale account**

eID

of

**Log aan met je gebruikersnaam**

Gebruikersnaam

Gebruikersnaam

Wachtwoord

Wachtwoord

**Tussenstap enkel gebruikt in testomgeving**

☐ Hou me aangelogd

3

Volg de standaard CSAM  
 aanmeldingsprocedure (eID of itsme)

**Aanmelden bij de online overheid**

Kies uw digitale sleutel om aan te melden [Hulp nodig?](#)

Digitale sleutel(s) met **eID** of digitale identiteit

**AANMELDEN** met eID kaartlezer

**AANMELDEN** via itsme

[Je itsme-account aanmaken](#)

Digitale sleutel(s) met **beveiligingscode** en **gebruikersnaam + wachtwoord**

**AANMELDEN** met beveiligingscode via e-mail

**AANMELDEN** met beveiligingscode via mobiele app

**AANMELDEN** met een commercieel certificaat

**AANMELDEN** met beveiligingscode via token

Europese authenticatie

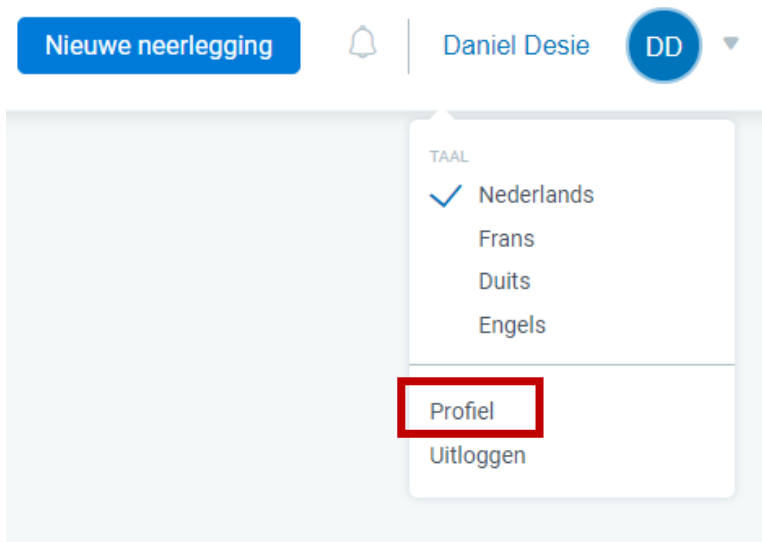
**AANMELDEN** met een Europees erkend inlogmiddel

Toegang tot Filing in testomgeving via <https://filing.uat2.cbso.nbb.be/>

# Hoe stel ik mijn profielvoorkeuren in?

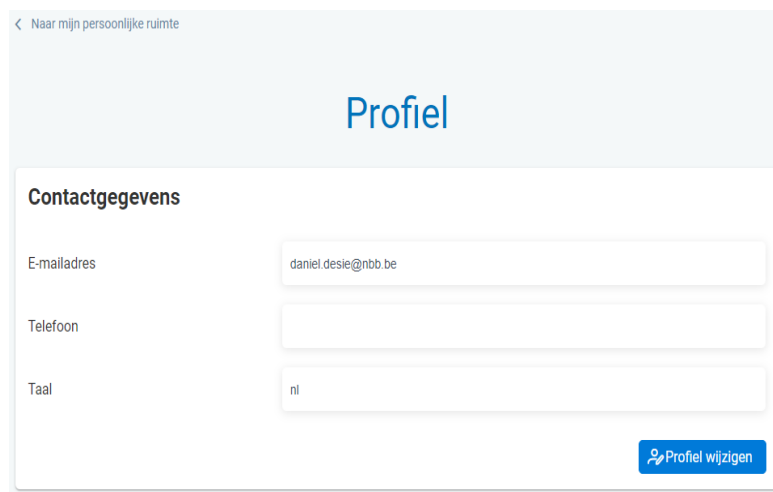
1

Toegang tot profielinstellingen



2

Profiel bewerken starten:  
klik op "Profiel wijzigen" om  
actie te ondernemen



3

Uw e-mail-, taal- en  
telefoonvoorkeuren instellen



**Taalinstellingen  
worden gebruikt door  
de FILING applicatie  
en e-mails**

## Hoe gebruik ik de Persoonlijke Ruimte? (1/2)

Voor een nieuwe gebruiker is de Persoonlijke Ruimte nog leeg.

- De persoonlijke ruimte is de eigen werkomgeving voor opmaak en/of neerlegging van jaarrekeningen.
- Je kan via onderstaand beginscherm XBRL (of Zip) -bestanden, aangemaakt via commerciële software, importeren, aangiften in PDF-formaat importeren of een jaarrekening van nul af aan opmaken.



- Het resultaat van deze mogelijke acties komt in de Persoonlijke Werkruimte terecht, van waaruit je een verschillende acties kan ondernemen zoals de jaarrekeningen valideren, betalen, indienen, enzovoort.



## Hoe gebruik ik de Persoonlijke Ruimte? (2/2)

Importeer of creëer nieuw formulier

Editeer profiel

Acties op meervoudige neerleggingsformulieren

XBRL conversie

Conversie van een oud bestand

Nieuwe neerlegging

Verberg/Toon kolommen

Acties op enkelvoudig neerleggingsformulier afhankelijk van status

Sorteer en filter

Checkbox om aan te vinken

Validatiestatus

1

11 document(en) weergegeven op 11

<input type="checkbox"/>	Ondernehmensn...	Boekhoudperiode	Createdatum	Wijzigingsda...	Neerlegging...	Label	Status	Versie van het fo...	Model	Taal	Type van nee...
<input checked="" type="checkbox"/>	0203201340 Nationale Bank...	01/01/2020 - 31/12/2020	07/12/2021	07/12/2021		Label toevoegen	Klaar om in te die...				
<input type="checkbox"/>	0446409440 PHILIPS MOT...	01/01/2020 - 31/12/2020	07/12/2021	07/12/2021		Label toevoegen	Betaling opgest...				
<input type="checkbox"/>			07/12/2021	07/12/2021		import2	Import mislukt				
<input type="checkbox"/>			07/12/2021	07/12/2021		import xbrl	Import mislukt				
<input type="checkbox"/>	0446409440 PHILIPS MOT...	01/01/2020 - 31/12/2020	07/12/2021	07/12/2021		Label toevoegen	Ontwerp	Modelle 2021 (22.1...	Verkürzte Sche...	DE	
<input type="checkbox"/>			02/12/2021	02/12/2021		import zip	Import mislukt				
<input type="checkbox"/>	0203201340 Nationale Ban...	01/01/2020 - 31/12/2020	02/12/2021	02/12/2021		Label toevoegen	Klaar om in te di...	Modellen 2021 (22....	Volledig schem...	NL	
<input type="checkbox"/>	0446409440 PHILIPS MOT...	01/01/2020 - 31/12/2020	02/12/2021	07/12/2021		Label toevoegen	Ontwerp	Modèles 2021 (22.1...	Schéma abrégé ...	FR	
<input type="checkbox"/>	0446409440 PHILIPS MOT...	01/01/2020 - 31/12/2020	01/12/2021	01/12/2021		Label toevoegen	Ontwerp	Modèles 2021 (22.1...	Schéma abrégé ...	FR	

- Bewerken Jaarrekeningsdata
- Valideren
- Indienen
- Validatieresultaat
- PDF werk versie
- PDF versie voor publicatie
- Historiek van de status
- Verwijderen

## Welke versie van formulier of model kiezen (1/2)?

Welke versie van het formulier kiezen?

Welke versie van het model wilt u gebruiken ? -----

Modellen 2021 (23.0.2) ▼

Modellen 2021 (23.0.2)

Modellen 2021 (22.19.4)

Modellen 2021 (22.18.20)

- Er kan binnen de toepassing met meerdere versies van formulieren gewerkt worden. In principe zijn de **meest recente formulieren altijd geldig**, ook voor oudere boekjaren. In juni 2023 is dit versie "Modellen 2021 (23.0.2), aangemaakt in 2023.
- De meest recente versie staat in principe bovenaan in de dropdownlijst

## Welke versie van formulier of model kiezen (2/2)?

Welk model kiezen?

- Kies tussen modellen voor “**Vennootschappen**” of modellen voor “**Verenigingen en stichtingen**”.
- Kies voor standaardmodellen in functie van groottecriteria tussen een **Volledig**, **Verkort** of **Micro** schema. Voor een PDF-neerlegging kan men bijkomend kiezen tussen een reeks niet-standaardmodellen.
- Kies voor vennootschappen in functie van de rechtsvorm tussen een **schema kapitaalvennootschap** of een **schema kapitaallose vennootschap**.
- **Kies voor een (uitgebreid) schema** dat zowel de jaarrekening bevat als de andere neer te leggen documenten, d.w.z. een model zonder de vermelding (jaarrekening) of (andere documenten) en zonder SPLIT vooraan.

Uitzonderlijk kan men voor vennootschappen opteren om een gesplitste neerlegging te doen. Kies dan eerst voor een schema voorafgegaan door SPLIT, met de vermelding **(jaarrekening)** en op een later moment voor een schema met de vermelding **(andere documenten)**. Opgelet: gesplitste neerleggingen zijn apart te betalen en zijn optioneel. Ze werden op vraag van de Wetgever ingevoerd om in regel te zijn met Richtlijn 2013/34/EU van het Europees Parlement.

# Hoe importeer ik bestaande formulieren in Filing?

1 Selecteer "Nieuwe neerlegging" en Kies "Importeer één of meer Zip of XBRL-formulieren"

2 Selecteer één of meer bestanden (Zip/XBRL) en ga verder met "Importeren"

Space / Maak een nieuwe neerleggingsformulier op

Conversie van een oud bestand

Nieuwe neerlegging

< Naar mijn persoonlijke ruimte

## Nieuwe neerlegging



Importeer XBRL-bestanden of maak een nieuw formulier aan

Heeft u XBRL-bestanden? Kies dan de optie XBRL-bestand importeren. Als u nog geen formulier hebt, kunt u een nieuw formulier maken en bewerken met de Filing toepassing .

Importeer een of meer Zip- of XBRL- formulieren

Een aangifte doen op basis van een PDF formulier

Opmaken van een nieuw neerleggingsformulier

Importeer een of meer Zip- of XBRL- formulieren

Een aangifte doen op basis van een PDF formulier

Opmaken van een nieuw neerleggingsformulier

Bestanden importeren

2020-50100080-20210928122736.xbri

Selecteer bestanden

Importeren

**Het resultaat van de import zal beschikbaar zijn in de Persoonlijke Ruimte**



# Hoe maak ik een nieuw formulier om alleen een PDF in te dienen? (1/4)

1 Selecteer "Nieuwe neerlegging" en kies "Een aangifte doen op basis van een PDF formulier"

2 Zoek de rechtspersoon met behulp van het KBO-nummer

Space / Maak een nieuwe neerleggingsformulier op

Conversie van een oud bestand

Nieuwe neerlegging

< Naar mijn persoonlijke ruimte

## Nieuwe neerlegging



Importeer XBRL-bestanden of maak een nieuw formulier aan

Heeft u XBRL-bestanden? Kies dan de optie XBRL-bestand importeren. Als u nog geen formulier hebt, kunt u een nieuw formulier maken en bewerken met de Filing toepassing.

Importeer een of meer Zip- of XBRL- formulieren

Een aangifte doen op basis van een PDF formulier

Opmaken van een nieuw neerleggingsformulier

Ondernemingsnummer \*

0203201340



Voorbeeld : 0203201340



0203201340  
Nationale Bank van België  
de Berlaimontlaan, 14  
1000 Brussel  
België

Naamloze vennootschap  
Normale toestand

## Hoe maak ik een nieuw formulier om alleen een PDF in te dienen? (2/4)

3 Geef begin- en einddatum van het boekjaar in (formaat "dd/mm/jjjj")

Welk is de periode van het boekjaar ? ----- Van

01/01/2020

Tot

31/12/2020

4 Verstrek de verplichte gegevens en bevestig via "Het formulier aanmaken"

Zie ook eerdere pagina "Welke versie van formulier of model kiezen"

In welke taal wilt u de jaarrekening opstellen ? ----- Nederlands

In welke munteenheid wilt u de jaarrekening opstellen ? ----- EUR - Euro

Welke versie van het formulier ? ----- Modellen 2021 (22.18.3)

Kies een model  
Welk model kiezen ? -----

☒ Vennootschappen ☒ Volledig

☐ Verenigingen en st... ☐ Verkort

☐ Micro

☐ Geconsolideerd

☐ Andere

PDF - Volledig schema kapitaalvennootsc

Het formulier aanmaken

## Hoe maak ik een nieuw formulier om alleen een PDF in te dienen? (3/4)

5 Vul de identificatiegegevens in

**0203201340**  
Nationale Bank van België  
NL | EUR |    
01/01/2020 - 31/12/2020  
PDF - Volledig schema kapitaal...  
[Ontwerp](#)  
[IDENTIFICATIEGEGEVENS](#) 1

[< Terug naar lijst van neerleggingen](#) [Naar de snelle redactie](#) [Opslaan](#) [Valideren](#) [Indienen](#) [PDF werk versie](#) [PDF versie voor publicatie](#)

### IDENTIFICATIEGEGEVENS

	Waarde				
Ondernemingsnummer	0203201340				
Jaarrekening goedgekeurd door de algemene vergadering van	31/03/2021 				
Boekjaar	<table><thead><tr><th>Van</th><th>Tot</th></tr></thead><tbody><tr><td>01/01/2020</td><td>31/12/2020</td></tr></tbody></table>	Van	Tot	01/01/2020	31/12/2020
Van	Tot				
01/01/2020	31/12/2020				
Is het een onderneming in vereffening ?	<div><input type="radio"/> Ja <input checked="" type="radio"/> Nee</div>				
Betreft het een verbeterde neerlegging van een reeds door de NBB aanvaarde jaarrekening voor hetzelfde boekjaar en in dezelfde taal ?	<div><input type="radio"/> Ja <input checked="" type="radio"/> Nee</div>				

## Hoe maak ik een nieuw formulier om alleen een PDF in te dienen? (4/4)

- 6 Voeg de PDF toe via browse functie

	Waarde
PDF bestand	<a href="#">PDF toevoegen</a>

**Opgelet:** afhankelijk van het geval, kan de knop "PDF toevoegen" niet altijd gebruikt worden, zodat u op "Valideren" moet klikken om te weten te komen wat de fouten zijn

- 7 Bekijk de PDF om na te gaan of hij OK is

	Waarde
PDF bestand	<a href="#">Bekijk PDF</a> <a href="#">PDF verwijderen</a>

Indien de PDF niet OK is, kan deze nog verwijderd worden door te klikken op "PDF verwijderen". Daarna kan een nieuwe PDF toegevoegd worden.

# Hoe maak ik een nieuw standaard neerleggingsformulier vanaf nul op? (1/2)

1 Selecteer "Nieuwe neerlegging" en kies "Opmaken van een nieuw neerleggingsformulier"

Space / Maak een nieuwe neerleggingsformulier op

Conversie van een oud bestand

Nieuwe neerlegging

< Naar mijn persoonlijke ruimte

## Nieuwe neerlegging



Importeer XBRL-bestanden of maak een nieuw formulier aan

Heeft u XBRL-bestanden? Kies dan de optie XBRL-bestand importeren. Als u nog geen formulier hebt, kunt u een nieuw formulier maken en bewerken met de Filing toepassing.

Importeer een of meer Zip- of XBRL- formulieren

Een aangifte doen op basis van een PDF formulier

Opmaken van een nieuw neerleggingsformulier

Ondernemingsnummer \*

0203201340



Voorbeeld : 0203201340



0203201340

Nationale Bank van België

de Berlaimontlaan, 14  
1000 Brussel  
België

Naamloze vennootschap  
Normale toestand

2 Zoek de rechtspersoon met behulp van het KBO-nummer



## Hoe maak ik een nieuw standaard neerleggingsformulier vanaf nul op? (2/2)

- 3 Geef begin- en einddatum van het boekjaar in (formaat "dd/mm/jjjj")
- 4 Verstrek de verplichte gegevens en bevestig via "Het formulier aanmaken"  
Zie ook eerdere pagina "Welke versie van formulier of model kiezen?"
- 5 Inhoud ingeven: zie pagina "Hoe kan ik de inhoud van het rapport bewerken?"

Welk is de periode van het boekjaar ? ----- Van

01/01/2021

Tot

31/12/2021

In welke taal wilt u de jaarrekening opstellen ? ----- Nederlands

In welke munteenheid wilt u de jaarrekening opstellen ? ----- EUR - Euro

Welke versie van het formulier ? ----- Modellen 2021 (22.18.3)

Kies een model  
Welk model kiezen ? -----

☒ Vennootschappen ☒ Volledig


☐ Verenigingen en st... ☐ Verkort

☐ Micro

Volledig schema kapitaalvennootschap

Het formulier aanmaken

# Hoe kan ik de inhoud van het neerleggingsformulier bewerken?

 Nationale Bank van België | Mijn Personal Space / Untitled deposit form | Opgeslagen op 05/01/2022 12h41 | DD

0203201340  
Nationale Bank van België  
NL | EUR | 01/01/2020 - 31/12/2020  
Volledig schema kapitaalvenno...  
[Klaar om in te dienen](#)

IDENTIFICATIEGEGEVENS

LIJST VAN DE BESTUURDERS, ZAAKVOERDERS EN COMMISSARISSEN EN VERKLARING BETREFFENDE EEN AANVULLENDE OPDRACHT VOOR NAZICHT OF CORRECTIE

BALANS NA WINSTVERDELING

4 RESULTATENREKENING

RESULTAATVERWERKING

TOELICHTING

7 JAARVERSLAG

8 VERSLAG VAN DE

Terug naar lijst van neerleggingen | Naar de snelle redactie

Opslaan | Valideren | Indienen | PDF werk versie | PDF versie voor publicatie

Quick editor

Voer validaties uit

Ondernemingsnummer 0203201340

Jaarrekening goedgekeurd door de algemene vergadering van 01/06/2021

Boekjaar Van 01/01/2020 Tot 31/12/2020

Vorig boekjaar dd/mm/jjjj dd/mm/jjjj

Zijn de bedragen van het vorige boekjaar identiek met die welke eerder openbaar werden gemaakt? ☐ Ja ☒ Nee

Is het een onderneming in vereffening? ☐ Ja ☒ Nee

Betreft het een verbeterde neerlegging van een reeds door de NBB aanvaarde jaarrekening voor hetzelfde boekjaar en in dezelfde taal? ☐ Ja ☒ Nee

Identificerend nummer van de onderneming waarvan de jaarrekening verbeterd dient neergelegd te worden

Afsluitingsdatum van de jaarrekening die verbeterd dient neergelegd te worden dd/mm/jjjj

Waarde ☐ Ja ☒ Nee

Het rapport raadplegen

Nationale Bank van België | Gebruiksvoorwaarden | Disclaimer en juridische informatie | Contact | v 0.95.00

Bekijk het formulier als PDF

Raadpleeg het validatie verslag

Navigeer door de formulier-secties

Taal van de toepassing is gebaseerd op het gebruikersprofiel - Taal van het formulier is gebaseerd op de neerleggingsparameters

# Hoe kan ik gegevens van vorig jaar recupereren?

- 1 Importeer vanuit 'downloads' het geconverteerde XBRL-bestand via 'Nieuwe neerlegging' en selecteer 'Importeer een of meer Zip- of XBRL-formulieren'
- 2 Verwijder desgevallend bij bestuurders, aandeelhoudersstructuur en deelnemingen de BE vóór het ondernemingsnummer
- 3 Kies naast het geïmporteerde formulier voor de actie 'Aanmaken vanaf het vorige jaar' voor de aanmaak van een nieuw formulier en verifieer het automatisch aangemaakt nieuw boekjaar en de datum van de Algemene Vergadering en pas, indien nodig, aan.
- 4 De gegevens van het geconverteerde bestand, staan opgenomen in de kolom van het vorig boekjaar. Breng daarna de gegevens van het lopende boekjaar in.

Importeer een of meer Zip- of XBRL- formulieren

Modellen 2021 (22.18.9)	Volledig model kapi...	NL	⋮
Modelle 2021 (22.18.8)	Vollständiges Mod...	DE	Gegevens van jaarekening bewerken
Modelle 2021 (22.18.8)	Vollständiges Mod...	DE	Contactgegevens bewerken
Modelle 2021 (22.18.8)	Vollständiges Mod...	DE	Valideren
Modelle 2021 (22.18.8)	Vollständiges Mod...	DE	Indienen
Modelle 2021 (22.18.8)	Vollständiges Mod...	DE	Validatieresultaat
Modelle 2021 (22.18.8)	Vollständiges Mod...	DE	PDF-werkversie
Modelle 2021 (22.18.8)	PDF-Vollständiges ...	DE	PDF-versie voor publicatie
Models 2021 (22.18.7)	Full model compan...	EN	Historiek van de status
Modellen 2021 (22.18.7)	Volledig model kapi...	NL	Verwijderen
			Dupliceren
			<b>Aanmaken vanaf het vorige jaar</b>
			Het formulier exporteren

# Hoe dien ik het neerleggingsformulier in bij de NBB?

1

Vanuit de editor

Nationale Bank van België  
Mijn Personal Space / Untitled deposit form  
Opgeslagen op 24/12/2021 06h00

0446409440  
PHILIPS MOTORS  
NL | EUR |  
01/01/2020 - 31/12/2020  
Verkort schema kapitaalvennoo...  
**Klaar om in te dienen**

IDENTIFICATIEGEGEVENS

Ondernemingsnummer ..... Waarde 0446409440

Jaarrekening goedgekeurd door de algemene vergadering van ..... Waarde 25/10/2021

Boekjaar ..... Van 01/01/2020 Tot 31/12/2020

Vorig boekjaar ..... 01/01/2019 31/12/2019

Zijn de bedragen van het vorige boekjaar identiek met die welke eerder openbaar werden gemaakt ? .....

Is het een onderneming in vereffening ? .....

Betreft het een verbeterde neerlegging van een reeds door de NBB aanvaarde jaarrekening voor hetzelfde boekjaar ? .....

2

Vanuit de Persoonlijke Ruimte

Weergeven door 20

Status Versie van het for... Model Taal Type van neer...

**Klaar om in te dienen** Modellen 2021 (22.18.1) Verkort schema ka... NL

Initial

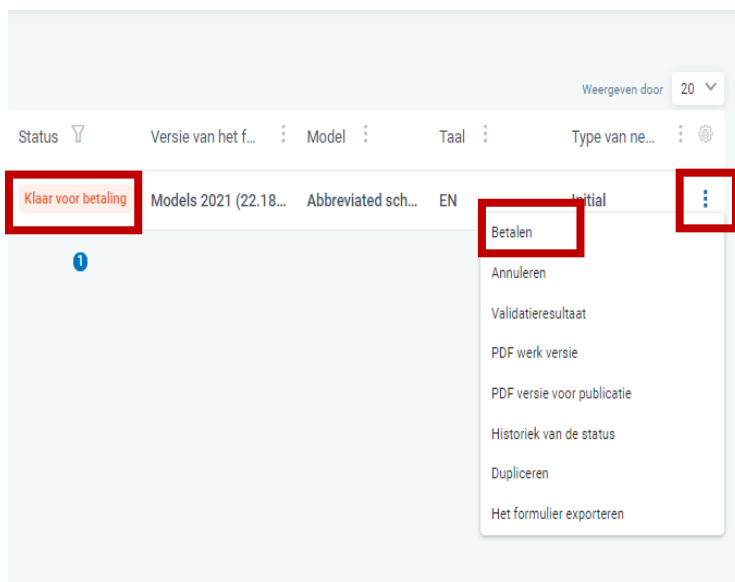
- Bewerken Jaarrekeningsdata
- Bewerken Contactgegevens
- Valideren
- Indienen**
- Validatieresultaat
- PDF werk versie
- PDF versie voor publicatie
- Historiek van de status
- Verwijderen
- Dupliceren
- Het formulier exporteren

**Indienen is alleen mogelijk als er geen validatiefouten zijn gevonden (controleer het validatierapport) en het neerleggingsformulier de status "Klaar om in te dienen" heeft**

# Hoe betaal ik het (de) neerleggingsformulier(en)?

1

Selecteer het formulier en  
kies actie "Betalen"



Wanneer u op 'Betalen' klikt, wordt u naar de volgende pagina geleid.

2

Bekijk bedragen, deadline en kies  
tussen Online ("Doorgaan met  
betaling") of "Uitgesteld" betalen



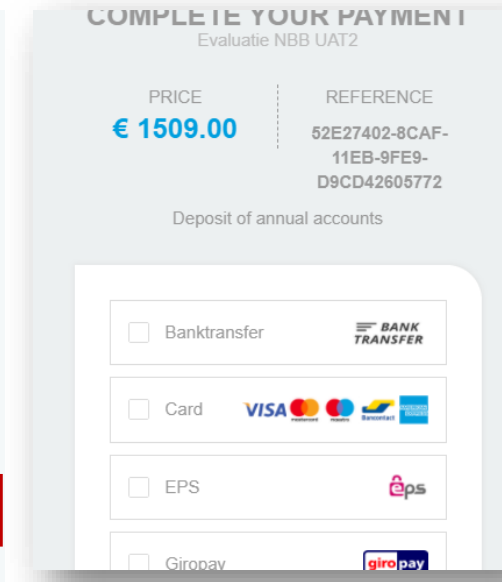
Onderneming	Afsluitingsdatum	Model	Type van neer...	Taal	Uiterste datum	Bedrag	Kosten laattijdi...
0446409440 PHILIPS M...	31/12/2020	Verkort schema kapitaalvennootschap	Initial	Nederlands	11/01/2022	75.90 €	360.00 €

Uiterste datum van betaling : 11/01/2022  
**Totaal te betalen bedrag : 435.90 €**

Betalen met geregistreerde kaart    Betaling door derde persoon    **Doorgaan met de betaling**

3

Voltooi de transactie op het  
betalingsplatform (CCV)



COMPLETE YOUR PAYMENT  
Evaluatie NBB UAT2

PRICE  
**€ 1509.00**

REFERENCE  
52E27402-8CAF-  
11EB-9FE9-  
D9CD42605772

Deposit of annual accounts

☐ Banktransfer **BANK TRANSFER**

☒ Card **VISA** **MasterCard** **Amex** **Bankcard**

☐ EPS **eps**

☐ Giropay **giropay**

Betalen met geregistreerde kaart:  
dankzij de mogelijkheid om de  
kaart te registreren voor  
toekomstige betalingen

Betaling door derde persoon:  
er wordt een e-mail gestuurd  
met een betaallink naar het  
betalingsplatform

Online betalen : u wordt  
onmiddellijk doorgestuurd  
naar het betalingsplatform



# Contacteer ons

---



Helpdesk.Ba@nbb.be



<https://www.nbb.be/nl/balanscentrale>